



130 route d'Anse - 69480 – Marcy -  
Tel 04 26 74 90 12  
[contact@sstinformatique.fr](mailto:contact@sstinformatique.fr)

# Mode d'emploi Vitesse



PDJ – secrétaire sportif – chef ouvrier

## Table des matières


1 Introduction.....	3
1.1 Les termes utilisés.....	3
1.2 Les relations.....	4
2 Préparer sa compétition.....	5
2.1 Récupérer les informations de MyFFME.....	5
2.2 Se connecter.....	6
2.3 Créer une compétition.....	6
2.3.1 Création d'une nouvelle compétition.....	7
2.3.2 Import d'une compétition depuis MY FFME.....	7
2.4 Paramétrer la compétition.....	8
2.4.1 les inscriptions.....	9
2.4.2 les Postes Juges.....	11
2.4.3 Les voies.....	13
2.4.4 Les regroupements.....	14
2.4.5 Les ordre de départs.....	14
2.4.6 Les impressions en amont de la compétition.....	15
3 Déroulement de la compétition : secrétariat.....	15
3.1 Début d'un regroupement.....	15
3.2 Correction en cours de compétition.....	16
Fin d'un regroupement.....	16
3.3 Vérification des résultats.....	17
3.4 Impression des résultats.....	18
3.5 Affectation des finales.....	18
3.6 Fonctionnement « papier ».....	19
4 Page Publique.....	19
5 Déroulement de la compétition : tablettes juge.....	19
5.1 Paramétrage.....	19
5.2 Mode contest.....	20
6 Les astuces !.....	21
6.1 Gérer les absents.....	21
6.2 Inscrire un concurrent supplémentaire.....	21
6.2.1 Le concurrent a une licence FFME annuelle.....	21
6.2.2 Le concurrent n'a pas une licence normale.....	22

# 1 Introduction

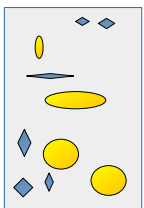
## 1.1 Les termes utilisés



**Le juge** : C'est la personne qui valide les performances des compétiteurs.



**Le poste juge** : C'est l'emplacement réservé pour un juge, généralement équipé d'une tablette. Dans myCompet, on utilise ce concept, car lors de la préparation, et parfois jusqu'à la dernière minute, on sait qu'on va avoir, à cet endroit, un juge pour traiter une voie ou un bloc, mais on n'a pas son identité. On prépare donc son poste, et on peut renseigner, même après le début de la vague, l'identité de celui qui l'occupe.



**La voie/Le bloc** : Vous connaissez !

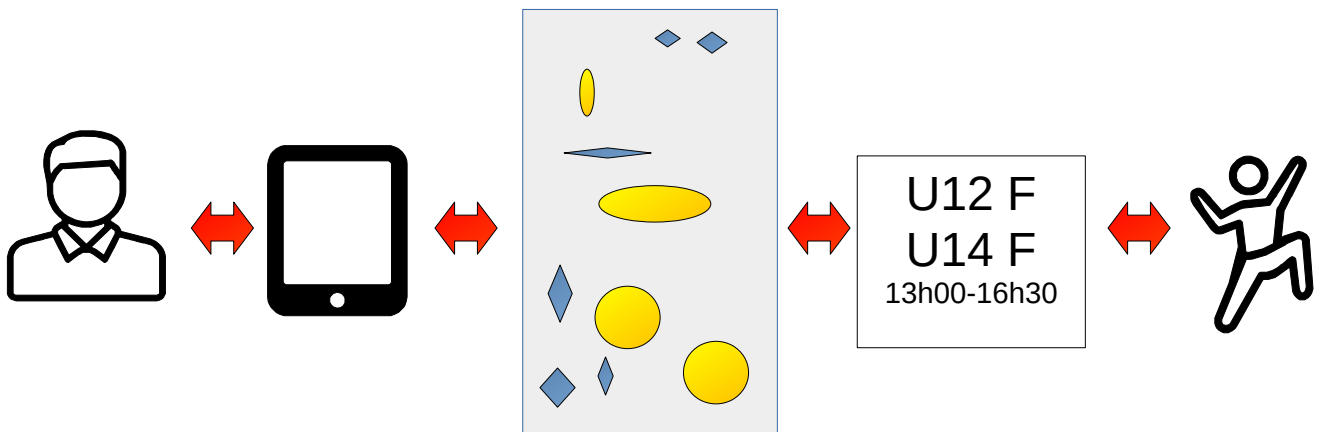


**Le regroupement** : Pour faciliter la configuration, on a ajouté ce terme. C'est une ou plusieurs catégories qui réalisent exactement les mêmes blocs, en même temps.



**Le compétiteur** : vous connaissez !

## 1.2 Les relations



- Le poste juge est associé à un ou plusieurs voies/blocs.
- Le regroupement est associé, d'une part à un ensemble de voies/blocs, et d'autre part à un ensemble de catégories.
- Le juge est affecté à un poste juge.
- Le concurrent participe au titre de sa catégorie, éventuellement surclassée, ou de son handicap.

## 2 Configuration d'une compétition validée

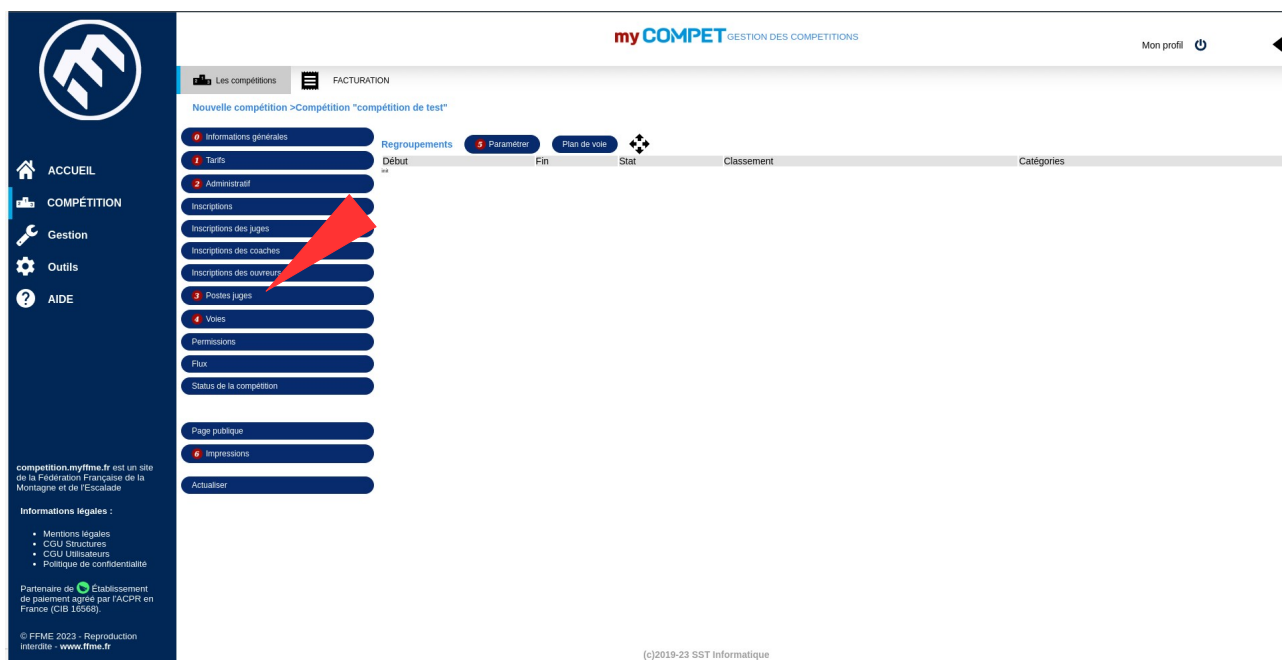
### 2.1 2 les Postes Juges



Un poste juge correspond à l'emplacement d'un juge pendant une compétition. Ce juge sera équipé d'une tablette, d'un téléphone ou à défaut d'une fiche juge pour la saisie des résultats. Il sera responsable du jugement d'une ou plusieurs voie / un ou plusieurs blocs.

Pour le paramétrage, revenez sur l'écran principal avec la flèche : 

Cliquez sur « **Postes Juges** »



« **Ajoutez** » autant de tablettes juge que nécessaire. Vous pouvez changer le nom du poste.

Postes juge <b>Ajouter</b>			
Nom du poste	Juge	Assistant	Code activation tablette
J021			
Annuler		Info connexion	OK Enregistrer

Si vous connaissez déjà les affectations des juges, vous pouvez les remplir maintenant.

Sinon, vous devrez les remplir au plus tard juste après le début de la vague.

## Pour paramétrer une tablette ou un téléphone :






- Utilisez le QR code pour télécharger l'application Android.








- Cliquez sur le bouton « **Afficher** » du poste correspondant, et scannez avec l'application MyCompet le code barre. Ce code barre permettra à l'utilisateur de cette tablette de saisir des résultats pour les blocs/voies qui lui ont été affectés, pendant la durée des vagues qui le concerne, détaillé dans le chapitre 5.

Utilisez le mode normal pour les compétitions sur le serveur de production.

Mon profil  

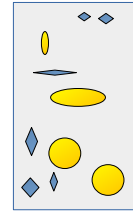
Postes juge 


Nom du poste	Juge	Assistant	Code activation tablette
J021			

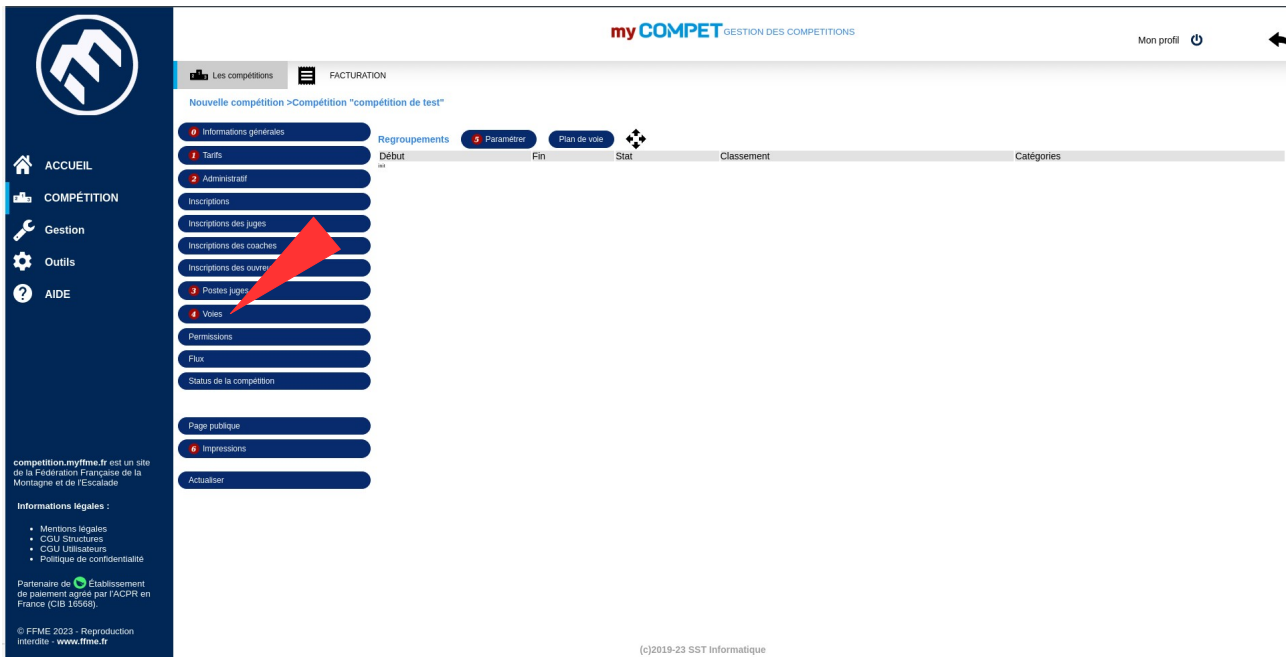


## 2.1.1 3 Les voies




Retournez sur l'écran principal avec 

puis cliquer sur « **Voies** »



Ajoutez les voies de vitesse en cliquant sur « **Ajouter** » :



Type	Nom	Couleur	Couloir	Cotation	Poste juge
Voie vitesse	A	Undefined			-
Voie vitesse	B	Undefined			-

Pour chaque voie :

- Vous devez mettre le même nom que celui affiché pour les compétiteurs.
- Dans le cas d'un contest de vitesse où un juge gère plusieurs voies, la saisie de la couleur de la voie est nécessaire.
- Vous pouvez préciser le couloir.
- Vous devez affecter le poste juge correspondant.

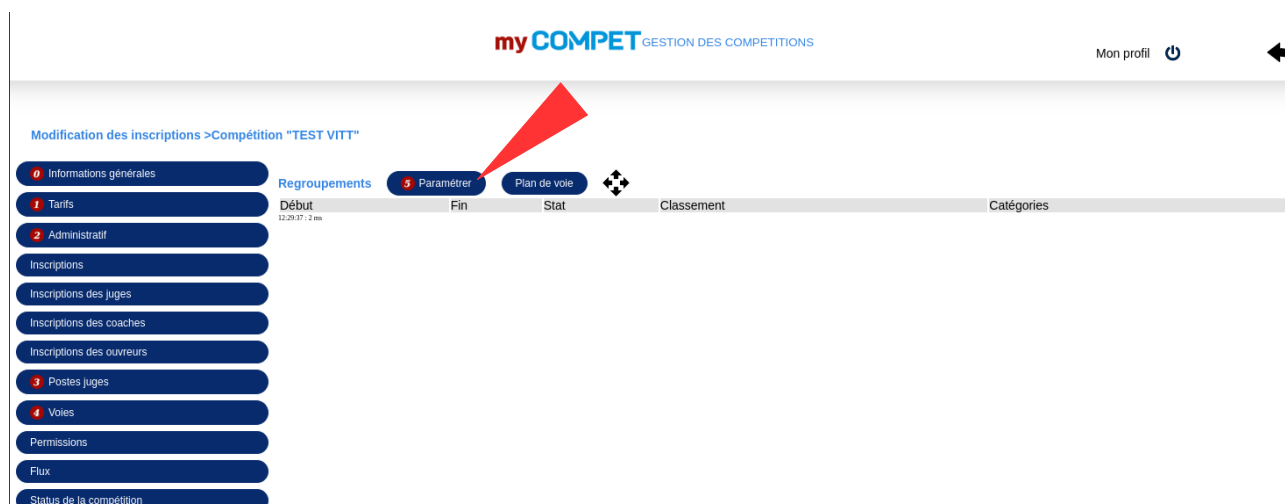
## 2.1.2 4 Les regroupements

U12 F  
U14 F  
13h00-16h30

Rappel, un regroupement c'est une ou plusieurs catégories qui réalisent exactement les mêmes voies, en même temps. Si vous n'avez qu'une catégorie, vous pouvez paramétrer dans tous les cas un regroupement.


Retournez sur l'écran principal 

Dans la liste des regroupements en haut à droite, cliquer sur « **Paramétrer** » :



The screenshot shows the 'myCOMPET GESTION DES COMPETITIONS' interface. On the left is a sidebar with menu items: Informations générales, Tarifs, Administratif, Inscriptions, Inscriptions des juges, Inscriptions des coaches, Inscriptions des ouvriers, Postes juges, Voies, Permissions, Flux, and Status de la compétition. The main area is titled 'Modification des inscriptions > Compétition "TEST VITT"'. Below the title are four buttons: 'Regroupements', 'Paramétrer' (highlighted with a red arrow), 'Plan de voie', and a cross icon. Below these buttons is a table with columns: Début, Fin, Stat, Classement, and Catégories. The 'Début' column contains the text '12:29:37 : 2 min'.

Ajoutez vos regroupements.

 **Attention**, vous devez sélectionner correctement le type de classement, et le type de tour, il n'y a pas de modification possible une fois validée.

Vous devez également saisir un nom, ainsi que les dates de début et de fin prévisionnelles :

Après avoir vérifié votre saisie et enregistré, vous devez pour chaque regroupement, cliquer sur « **Détails** »



The screenshot shows the 'Ajouter un regroupement' form. It has a table with columns: Type de classement, Tour, Nom, Competition.regrouperments.categorieEffective, Début, Fin, and Détails. There are two rows of input fields. The first row has 'Vitesse (duel)' for Type de classement, 'Qualification' for Tour, and date/time pickers for Début and Fin. The second row has 'Vitesse (record)' for Type de classement, 'Finale' for Tour, and date/time pickers for Début and Fin. Below the table are buttons for 'Annuler', 'Auto (Vitesse Q)', 'Auto (Vitesse Q+F)', 'OK', and 'Enregistrer'.



Pour chacun des regroupements, renseignez les voies et les catégories concernées.

Mon profil

Identifiant

1976

Compétition

test vtt

Début de la compétition

02/07/2023 00:00

Début

02/07/2023 00:00

Fin

08/07/2023 00:00

Fin de la compétition

08/07/2023 00:00

Nom

Tour

Qualification

Type de classement

Vitesse (duel)

Etat

Préparation

Voies

A UNDEFINED

B UNDEFINED

2

Aucun

Complet

Catégories

U14 Homme

Sénior Homme

Annuler

OK

Enregistrer



Enregistrez vos paramètres et cliquez sur « **OK** » pour sortir de la page. Vous revenez sur la page précédente et continuez à cliquer sur « **Détails** » pour paramétrer toutes les autres voies.

## Les regroupements cachés

Par défaut vous ne voyez que les regroupements « utiles ». Pour voir tous les regroupements, vous pouvez utiliser le lien « plein écran » :

Regroupements

5 Paramétrer

Plan de voie

Début	Fin	Stat	Classement	Catégories	Appel en cours	Résultats définitifs	Résultats	Non définitifs
15:21:19	15:21:24	Terminée	Q Vitesse (record)	u8/F u10/F				

Début

Fin

Stat

Classement

Catégories

Appel en cours

Résultats définitifs

Résultats

Non définitifs

15:21:19	15:21:24	Terminée	Q Vitesse (record)	u8/F u10/F				
07/07/2023 00:00:00	00:00:00	Préparation	1/2 Vitesse (record)	u8/F u10/F	Démarrer	Ordre de départ		
07/07/2023 00:00:00	00:00:00	Préparation	1/2 Vitesse (record)	u8/F u10/F	Démarrer	Ordre de départ		

### 2.1.3 Les ordres de départ

Après avoir paramétré vos regroupements et avant de démarrer la vague, cliquez sur « **Ordre de départ** » pour générer les ordres de départ qui seront utilisés pour imprimer les feuilles de juges et les tablettes.

Regroupements

5 Paramétrer

Plan de voie

Début	Fin	Stat	Classement	Catégories	Démarrer	Ordre de départ
02/07/2023 00:00:00	00:00:00	Préparation	Q Vitesse (duel)	u14/H		

init

## 2.1.4 5 Les impressions en amont de la compétition

Revenir à la page principale, et cliquez sur « Impressions »

The screenshot shows the 'myCOMPET' web application interface. At the top, there is a header with the logo 'myCOMPET GESTION DES COMPETITIONS' and a user profile link 'Mon profil'. Below the header, there is a navigation bar with several tabs: 'Informations générales', 'Tarifs', 'Administratif', 'Inscriptions', 'Inscriptions des juges', 'Inscriptions des coaches', 'Inscriptions des ouvriers', 'Postes juges', 'Voies', 'Permissions', 'Flux', 'Status de la compétition', 'Page publique', 'Impressions', and 'Actualiser'. The 'Impressions' tab is highlighted with a red arrow. To the right of the navigation bar, there is a table with columns: 'Début', 'Fin', 'Stat', 'Classement', and 'Catégories'. The table contains one row with the following data: '02/07/2023 00:00:00', '00:00:00', 'Préparation', 'Q Vitesse (duel)', and 'u14/H'. There are also buttons for 'Démarrer' and 'Ordre de départ'.

Vous pouvez imprimer :

- Les dossards
- Les fiches individuelles
- Les listes de pointage classées par ordre alphabétique (des noms, ou des clubs puis des noms)
- Les listes de départ classées par ordre des dossards
- Les fiches de juges (si vous n'avez pas de tablette/téléphone)

Pour les dossards et les fiches individuelles :

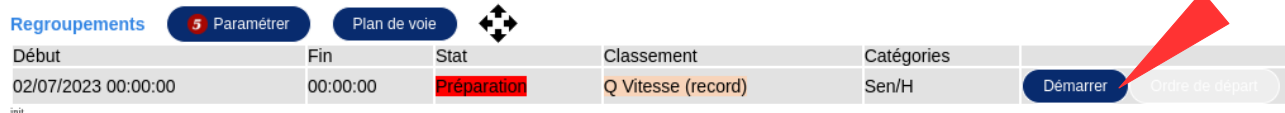
- **Conserver** les feuilles dans l'ordre d'impression.
- Couper la pile en 2 verticalement et horizontalement en conservant les 4 piles dans l'ordre.
- Mettre la pile 1 sur la 2, puis sur l'ensemble sur la 3, et finalement sur la 4.
- Les fiches/dossards sont dans l'ordre !

1	2
3	4

## 3 Déroulement de la compétition : secrétariat

### 3.1 Début d'un regroupement

Pour démarrer un regroupement, vous devez cliquer sur le bouton « Démarrer ».



Regroupements 5 Paramétrer Plan de voie

Début	Fin	Stat	Classement	Catégories	
02/07/2023 00:00:00	00:00:00	Préparation	Q Vitesse (record)	Sen/H	Démarrer

Les juges ne peuvent accéder à la saisie des résultats qu'une fois le regroupement démarré. Il est donc conseillé de « Démarrer » le regroupement avant le briefing des juges.

→ Lorsque celle-ci est démarrée, les juges sur tablette peuvent suivre le chapitre suivant : 5

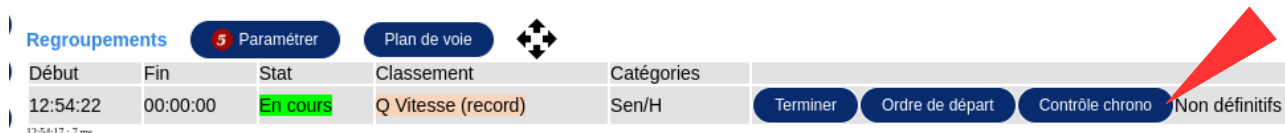
### 3.2 Correction en cours de compétition

Pendant la compétition, les juges vont saisir le résultat de chaque tentative. C'est l'agrégation de ces tentatives qui va donner le résultat du compétiteur sur le tour.

Pendant le tour, il est possible de corriger les tentatives enregistrées. Après le tour, vous pourrez directement corriger les résultats.

La correction des tentatives le plus rapidement possible est importante car il impacte l'affichage temps réel, et ce dernier vous permet de traiter d'éventuelles erreurs avant la phase de traitement des résultats, et donc d'éviter des appels qui peuvent décaler vos horaires.

Pour effectuer ces corrections, cliquez sur le bouton « Contrôle Chrono » :



Regroupements 5 Paramétrer Plan de voie

Début	Fin	Stat	Classement	Catégories	
12:54:22	00:00:00	En cours	Q Vitesse (record)	Sen/H	Terminer

12:54:17 : 7 ms

→ En saisie automatique : pour chaque compétiteur, complétez le champs « Latence » correspondant au temps de réaction puis le champs « Temps 1 ».



Mon profil

Dossard	Nom	Prénom	Catégorie	Club	Résultat
13	Thomas	AICARD	11.01		
13	Lucas	ASTAUD	08.00		
11	Thomas	ADDA	10.22		
12	Lucas	ALBESCA			
13	Thomas	AICARD			
11	Thomas	ADDA			

Latence

Temps 1

Enregistrer

Générer les ordres de départ

Effacer totalement des tours

La vague est terminée depuis 10/05/2023 10:39:00

Heure	Réact	Temps	Réact	Temps
-------	-------	-------	-------	-------

→ En saisie manuelle : pour chaque compétiteur, complétez le champs « Temps 1 » et « Temps 2 », le résultat obtenu correspondra à la moyenne des deux temps :

The interface displays two lists of competitors on the left and a detailed form on the right. The form is for competitor ALBESA, showing their profile and competition details. At the bottom of the form, there are input fields for 'Temps 1' and 'Temps 2', which are highlighted with a red box. Below these fields are buttons for 'Enregistrer', 'Générer les ordres de départ', and 'Effacer totalement des tours'. At the very bottom, there is a table with columns for 'Heure', 'Réact', 'Temps', 'Réact', and 'Temps'.

Ces actions peuvent être réalisées sans impact sur le travail des juges pendant le tour.

## Fin d'un regroupement

Au niveau de l'affichage (du chronomètre), le regroupement se termine à l'heure paramétrée.

Toutefois, les tablettes peuvent encore être utilisées pour saisir des résultats (ou récupérer des résultats qui n'auraient pas été transmis à cause d'une connexion réseau limitée) tant que le regroupement n'est pas terminé en appuyant sur le bouton « Terminer ».

Afin que les juges qui travaillent sur tablettes n'aient pas à attendre la fin d'un tour pour entrer manuellement les résultats, veuillez Terminer le regroupement dans My Compet avant qu'il ne soit terminé en réalité.


The screenshot shows the 'Regroupements' section of the interface. It includes buttons for 'Paramétriser', 'Plan de vole', and 'Terminer'. A red arrow points to the 'Terminer' button. Below these buttons is a table with columns: 'Début', 'Fin', 'Stat', 'Classement', 'Catégories', and 'Actions'. The 'Stat' column shows 'En cours' in green. The 'Actions' column contains buttons for 'Terminer', 'Ordre de départ', 'Contrôle chrono', and 'Non définitifs'.

## 3.3 Vérification des résultats

En Compétition de vitesse avec tablettes :

- Cliquez sur le bouton « impressions » **5** dans la page principale.
- Imprimez la fiche de vérification.
- Classez les fiches individuelles, puis vérifiez chacune des fiches. Cette étape peut être partagée entre plusieurs officiels.

Si vous avez des corrections à saisir :

- Revenir sur la page principale 
- Cliquez sur « Résultats »

Regroupements		5 Paramétrer	Plan de voie		
Début	Fin	Stat	Classement	Catégories	
12:54:22	13:00:25	Terminée	Q Vitesse (record)	Sen/H	Appel en cours Résultats définitifs Résultats Non définitifs
13:01:55 : 18 ms					

Dans le tableau ci-dessous, effectuez les corrections (ces dernières sont enregistrées quand le curseur passe à la cellule suivante.)

Compétition "test vitt" >Résultat test vitt -				
5 F/Sen/H		⇅ Dossard	⇅ Nom	
Catégorie	#	Nom	A	B
SENIOR H	10	ASTAUD Lucas	8	5
SENIOR H	11	ADDA Thomas	9	6
SENIOR H	12	ALBESA Lucas	10	7
SENIOR H	13	AICARD Thomas	11	8



Les touches curseur haut/bas permettent de se déplacer verticalement,



⇧ Shift

Les touches tab / shift tab permettent de se déplacer horizontalement.

### 3.4 Impression des résultats

Quand les résultats sont prêts, vous pouvez les imprimer depuis le menu « impressions » de la page principale.

Si vous avez un appel, cliquez sur « **Appel en cours** »

Quand les résultats sont définitifs, c'est à dire après avoir effectué toutes les corrections, cliquez sur « **Résultats définitifs** »

Les corrections seront alors impossibles et les finales pourront être affectées.

### 3.5 Affectation des tours suivants

L'affectation au tour suivant sera effectué en cliquant sur « **Résultats Définitifs** », néanmoins le bouton « **Affecter suivant** » restera visible depuis dans la listes des regroupements depuis le bouton :



Début	Fin	Stat	Classement	Catégories	
16:12:12	16:12:16	Résultats définitifs	Q Difficulté	u20/F	<button>Saisie résultats</button> <button>Affecter suivant</button>
07/07/2023 00:00:00	00:00:00	Préparation	1/2 Difficulté	u20/F	<button>Démarrer</button> <button>Ordre de départ</button>
07/07/2023 00:00:00	00:00:00	Préparation	1/2 Difficulté	u20/F	<button>Démarrer</button> <button>Ordre de départ</button>

Pour information, dans la liste des inscriptions de l'application, on reconnaît un finaliste parce que le champs « Tour » est renseigné « Finale ».

Filtres 9 résultats

Dossard

Impressions

Inscription licence

Inscription directe

Actualiser

Dossard	Rang	Nom	Prénom	Licence FFME	Genre	Catégorie	Tour	Club	pts coupe	pts national	Détail
10	0	AL TINAOU	Jade	715023	Femme	U10	Qualification	AMICALE LAIQUE D'ANSE			Confirmée
22	0	ALTINAOU	Sarah	670803	Femme	U12	Qualification	AMICALE LAIQUE D'ANSE			Confirmée
21	0	BADOUX	Manon	713807	Femme	U12	Qualification	AMICALE LAIQUE D'ANSE			Confirmée
12	0	BECK	Valentine	744884	Femme	U10	Qualification	AMICALE LAIQUE D'ANSE			Confirmée
13	0	BERNARDO	Hanaé	713445	Femme	U10	Finale	AMICALE LAIQUE D'ANSE			Confirmée
11	0	BURRIEZA	Alix	745920	Femme	U10	Finale	AMICALE LAIQUE D'ANSE			Confirmée
23	0	CAMARA	Rosana	717931	Femme	U12	Qualification	AMICALE LAIQUE D'ANSE			Confirmée
20	0	CARILLON	Juliette	745929	Femme	U12	Qualification	AMICALE LAIQUE D'ANSE			Confirmée
01	0	FERREIRA	Manon	719563	Femme	U8	Finale	AMICALE LAIQUE D'ANSE			Confirmée

### 3.6 Fonctionnement « papier »

En mode papier, vous devez simplement démarrer et terminer la compétition pour avoir accès au module « Résultats » (ch 3.3), dans lequel vous saisissez les résultats des fiches de juges.


## 4 Page Publique

En cliquant sur le bouton « **Résultats** » vous accédez aux résultats à l'écran et en vidéo :

- 0 Informations générales
- 1 Tarifs
- 2 Administratif
  - Inscriptions
  - Inscriptions des juges
  - Inscriptions des coaches
  - Inscriptions des ouvriers
- 3 Postes juges
- 4 Voies
  - Permissions
  - Flux
  - Status de la compétition
- Comptabilité

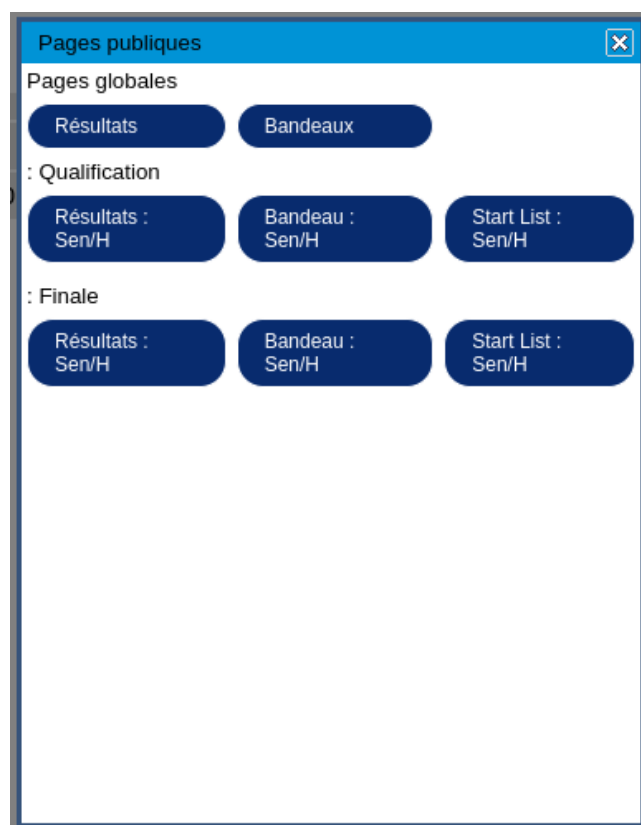
Mandat de gestion signé par CACHAT Stéphane

- 6 Impressions
- Résultats**
- Fiche compétition
- Actualiser



→ La première ligne est consacrée aux résultats à l'écran.

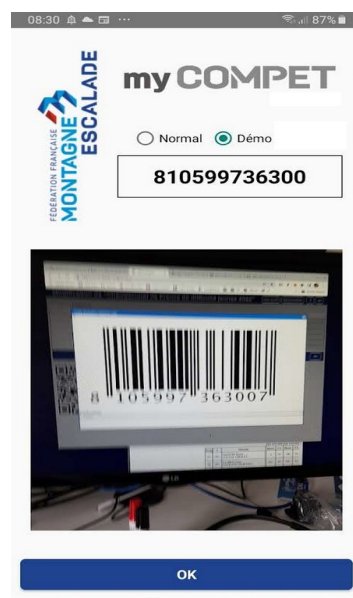
→ La deuxième ligne est consacrée aux résultats vidéo.



## 5 Déroulement de la compétition : tablettes juges

### 5.1 Paramétrage

Ouvrez l'application, puis cliquez sur « Lire un code ».






Scannez alors le code de configuration (voir ch 2.1)

- Utilisez le mode normal pour les compétitions sur le serveur de production.
- Utilisez le mode démo pour le serveur de test

Sinon, le code scanné ne sera pas utilisable !

Vous pouvez aussi le saisir manuellement.

Si vous fermez accidentellement l'application, vous pouvez revenir en utilisant « **Réutiliser le dernier code** »



## 5.2 Mode contest

La procédure pour le juge est la suivante :

- Il envoie le concurrent pour sa tentative, puis le regarde jusqu'à la fin de sa tentative (chute, top, ...) **sans rien saisir**. Ainsi il n'est pas distrait « juste au mauvais moment »
- A la fin de la tentative, il sélectionne la première ligne, puis pour chaque compétiteur il associe les temps.
  - TOP : si le concurrent a topé sa voie.
  - FD : si le concurrent a effectué un faux départ.
  - Chute : si le concurrent a chuté.
  - ABD : si le concurrent a abandonné.
- Il valide le résultat en utilisant le bouton « Ok et Suivant » puis passe au prochain compétiteur.
- En cliquant sur « Ok » il revient alors à la liste des compétiteurs, en cliquant sur une ligne de

compétiteurs il peut voir le résultat d'un compétiteur et le modifier si besoins.

- Lorsque la vague est terminée, les juges peuvent passer au tour suivant en cliquant sur « retour » puis « réutiliser le dernier code ».
- Enfin, le juge peut remplir la fiche du concurrent. C'est la dernière étape.

Liste des concurrents

Retour 11:48:58 My FFME

Juge : CACHAT Stéphane (1)  
Chrono : -

Séq	Gauche	Droite
1/2 053	KERVILLA Liam	052 LONGCHAMRON Sophie
1/2 055	DEZELLUS Jeanne	051 WITASSE FREDOT Clara
1/4 077	FERRET Robin	076 MARATIER Céline
1/4 074	JENNEDOUX Clement	073 LEROY Gaspard
1/4 072	EMBEUR Luc	070 JANEL Lucas
1/4 078	MERCIER DEL FORNO Eliott	079 POLDME Ivan

Echauffement

Saisie manuelle

Retour 11:35:22 My FFME

Juge : CACHAT Stéphane (1)  
Chrono : -

alpha  
BRON VERTICAL  
000 DOUTIN Auriane

Temps #1 : 12556 0:12.556  
Temps #2 : 7854 0:07.854

TOP FD Chute ABD

beta  
CLUB VERTIGE  
003 KERVILLA Liam

Temps #1 : 6985 0:06.985  
Temps #2 : 9686 0:09.686

TOP FD Chute ABD

OK OK et suivant

Saisie automatique

Retour 16:01:05 My FFME

Juge : CACHAT Stéphane (1)  
Chrono : [Anse]@192.168.1.23:2001

alpha  
BRON VERTICAL  
001 LEPOT Fabry

Latence : 0:00.000  
Temps #1 : 0:00.000

TOP FD Chute ABD

beta  
CORBALP  
009 TISSEYRE Liv

Latence : 0:00.000  
Temps #1 : 0:00.000

TOP FD Chute ABD

OK OK et suivant

Liste des concurrents et résultats

Retour 11:52:22 My FFME

Juge : CACHAT Stéphane (1)  
Chrono : -

Séq	Gauche	Droite
1/2 055	DEZELLUS Jeanne 00109300	051 WITASSE FREDOT Clara 00109300
1/4 077	FERRET Robin PALL	076 MARATIER Céline 00107100
1/4 074	JENNEDOUX Clement 00107400	073 LEROY Gaspard 00107500
1/4 074	JENNEDOUX Clement FS	073 LEROY Gaspard 00107400
1/4 072	EMBEUR Luc FS	070 JANEL Lucas 00107400
1/4 078	MERCIER DEL FORNO Eliott 00108300	079 POLDME Ivan PALL

MERCIER DEL FORNO Eliott  
00'08'600

## 6 Les astuces !

### 6.1 Gérer les inscriptions

Allez dans la liste des inscriptions (depuis l'écran principal de la compétition, bouton « **Inscriptions** »).

Recherchez le concurrent dont vous souhaitez modifier son état puis cliquez sur « **Paramétrer** »



Dossard	Rang	Nom	Prénom	Licence FFME	Sexe	Catégorie	Statut	Club	pts coupe	pts national	Statut
-		AL TINAGUI	Cécile	658162	Homme	Sénior	Non confirmée	AMICALE LAIQUE D'ANSE	n/a	n/a	Paramétrer
-		ALBERT	Chloé	745736	Femme	U15	Non confirmée	AMICALE LAIQUE D'ANSE	n/a	n/a	Paramétrer
20	1	ALLON	Vincent	150459	Homme	Sénior	Qualifié	AMICALE LAIQUE D'ANSE			Paramétrer

- Une **inscription non confirmée** est une inscription qui n'a pas fait l'objet d'un paiement. La personne ne devrait pas participer. Si son inscription n'est pas validée avant la distribution des dossards, elle n'aura pas de dossard à moins qu'il ne soit attribué manuellement.
- L'organisateur, le pdj et les administrateurs peuvent **confirmer manuellement une inscription**, tout comme ils peuvent ajouter des inscriptions expliquées au paragraphe 6.2
- Une inscription peut être **confirmée / non qualifiée**. Dans ce cas, l'inscription a été payée, mais le compétiteur ne rentre pas dans les quotas. Son inscription lui sera remboursée.
- Le pdj peut **annuler une inscription** si le compétiteur est absent.
- Le pdj peut faire une demande de **remboursement** pour un compétiteur avec une **absence** justifiée. Dans ce cas, c'est l'organisateur et lui seul qui peut **accepter le remboursement**, avant la clôture financière de la compétition.

## 6.2 Inscrire un concurrent supplémentaire

Allez dans la liste des inscriptions (depuis l'écran principal de la compétition, bouton « **Inscriptions** » ou « **Inscription Directe** »)

– Un administrateur un pdj ou un organisateur peut :

- ajouter un concurrent qui détient une licence FFME annuelle : chapitre 6.2.1
- peut ajouter un concurrent non titulaire d'une licence normale : chapitre 6.2.2

Filtres 15 résultats

Dossard	Rang	Nom	Prénom	Licence FFME	Sexe	Catégorie	Tour	Club	sts coupe	sts national	Détail
-		ALTINAOU	Camille	658182	Homme	Sénior	Non confirmée	AMICALE LAIQUE D'ANSE	n/a	n/a	Paramétrer
-		ALBERT	Chloé	745708	Femme	U16	Non confirmée	AMICALE LAIQUE D'ANSE	n/a	n/a	Paramétrer
20	0	ALLOIN	Vincent	190459	Homme	Sénior	Qualification	AMICALE LAIQUE D'ANSE			Paramétrer Imprimer le dossard ⓘ
-		ALLOIN	Vincent	190459	Homme	Sénior	Non confirmée	AMICALE LAIQUE D'ANSE	n/a	n/a	Paramétrer
-		ALLOIN	Vincent	190459	Homme	Sénior	Non confirmée	AMICALE LAIQUE D'ANSE	n/a	n/a	Paramétrer
-		ALLOIN	Vincent	190459	Homme	Sénior	Non confirmée	AMICALE LAIQUE D'ANSE	n/a	n/a	Paramétrer
-		ALTINAOU	Sarah	670803	Femme	U12	Non confirmée	AMICALE LAIQUE D'ANSE	n/a	n/a	Paramétrer
-		ALTINAOU	Sarah	670803	Femme	U12	Non confirmée	AMICALE LAIQUE D'ANSE	n/a	n/a	Paramétrer
-		ALTINAOU	Sarah	670803	Femme	U12	Non confirmée	AMICALE LAIQUE D'ANSE	n/a	n/a	Paramétrer
-		AMBLARD	Christophe	550055	Homme	Vétérain	Non confirmée	AMICALE LAIQUE D'ANSE	n/a	n/a	Paramétrer
-		AMBLARD	Christophe	550055	Homme	Sénior	Non confirmée	AMICALE LAIQUE D'ANSE	n/a	n/a	Paramétrer
-		ANDRE	Olga	476878	Femme	Vétérain	Non confirmée	AMICALE LAIQUE D'ANSE	n/a	n/a	Paramétrer
-		BADOUX	Manon	713807	Femme	U12	Non confirmée	AMICALE LAIQUE D'ANSE	n/a	n/a	Paramétrer
-		BEDIN	Jules	809600	Homme	U12	Non confirmée	AMICALE LAIQUE D'ANSE	n/a	n/a	Paramétrer
01	1	CACHAT	Jane	709305	Femme	U12	Qualification	CLUB DES SPORTS CHAMONIX SECTION ESCALADE			Paramétrer Imprimer le dossard ⓘ
10	1	CACHAT	Léo	418828	Homme	U20	Finale	AMICALE LAIQUE D'ANSE			Paramétrer Imprimer le dossard ⓘ

Dossard Impressions Inscription licence Inscription directe Actualiser

### 6.2.1 Le concurrent a une licence FFME annuelle

Vous êtes responsable de la vérification de la licence et du certificat médical compétition.

Cliquer sur « **Inscription Licence** »

Commencer à taper le nom et/ou le prénom du concurrent. Une liste apparaît. Choisir le concurrent concerné. Cliquer sur « **Enregistrer** ». Vérifiez la catégorie et le handicap du concurrent.

Id

Compétition

Lieu

Début

Fin

Compétiteur

test pub

07/06/2023

08/06/2023

Belleau Jean Luc

BELLEAU Jean-Luc VÉTÉRAN

CROLLES GRESHAUDAN ESCALADE

BELLEAU Jean-Luc SENIOR

CROLLES GRESHAUDAN ESCALADE

Annuler

OK

Enregistrer

### 6.2.2 Le concurrent n'a pas une licence normale

Le concurrent peut avoir une licence découverte, une licence UNSS, ou pas de licence. Vous êtes

responsable de la vérification de la licence, de son assurance et du certificat médical compétition.

Un concurrent inscrit de cette façon ne participera ni aux classements nationaux, si aux classements coupes (mais il peut avoir une influence sur ces classements, par exemple en prenant la première place).

Cliquer sur inscription directe

Filtres

16 résultats

Dossier

Impressions

Inscription licence

Inscription directe

Actualiser

Dossier	Rang	Nom	Prénom	Licence FFME	Genre	Catégorie	Tour	Club	pts coupe	pts national	Détail
-		AL TINAOU	Camille	658182	Homme	Sénior	Non confirmée	AMICALE LAIQUE D'ANSE	n/a	n/a	Paramétrer
-		ALBERT	Chloé	745708	Femme	U16	Non confirmée	AMICALE LAIQUE D'ANSE	n/a	n/a	Paramétrer
20	0	ALLOIN	Vincent	190459	Homme	Sénior	Qualification	AMICALE LAIQUE D'ANSE			Paramétrer Imprimer le dossier ⓘ
-		ALLOIN	Vincent	190459	Homme	Sénior	Non confirmée	AMICALE LAIQUE D'ANSE	n/a	n/a	Paramétrer
-		ALLOIN	Vincent	190459	Homme	Sénior	Non confirmée	AMICALE LAIQUE D'ANSE	n/a	n/a	Paramétrer
-		ALLOIN	Vincent	190459	Homme	Sénior	Non confirmée	AMICALE LAIQUE D'ANSE	n/a	n/a	Paramétrer

Remplir les champs et cliquez sur « Enregistrer ».

Id

Compétition

Lieu

Début

Fin

Catégorie

Handicap

Nom

Prénom

Club

Date de naissance

Genre

Inscription état

test pub

07/06/2023

08/06/2023

U8

-

Femme

Confirmée

Annuler

OK

Enregistrer

Mon profil